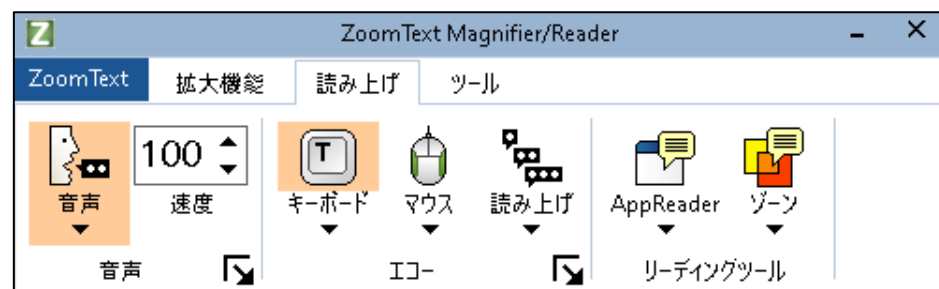


## ZoomText2020+リーダー読み上げ機能

ZoomText+リーダーの読み上げ機能は拡大画面機能を使いながら音声読み上げを行うことができます。拡大画面を確認しつつ音声でフォローすることに特化した読み上げ機能です。



- キーボード入力時の読み上げ
- マウスカーソルが重なった位置のテキスト情報読み上げ
- AppReader機能によるアプリケーション内のテキスト読み上げ
- ゾーン機能による範囲指定読み上げ
- レコーダー機能
- コントロール情報の読み上げ
- BG(バックグラウンド)リーダー

※旧バージョンのZoomTextをお持ちの方がリーダーライセンスを追加する場合、ZoomText2020へのバージョンアップが必要です。  
※ZoomText+リーダーの読み上げ機能はJAWS以外のスクリーンリーダーと併用できません。既にJAWS以外のスクリーンリーダーをご利用中のPCでZoomText+リーダーを使用した場合、正常な動作は保証致しかねます。また、JAWS以外のスクリーンリーダーがインストールされている場合、スクリーンリーダーが起動していない状態でもZoomText+リーダーは正常な動作を保証致しかねます。  
※+リーダーをご購入いただいても拡大機能のみのZoomText単体としてもご利用可能です。

### 動作条件

ZoomText 2020及びZoomText2020+リーダーを使用するには、次の機能を備えたPCが必要です。

- OS: Windows10、Windows8.1、以降
- プロセッサ速度: 2GHz以上 デュアルコアプロセッサまたは同等のもの。(i5、i7推奨)
- ビデオカード: DirectX10以上
- ハードディスク空き容量: 1.3GB以上、SSDドライブ推奨
- サウンドカード(+リーダーライセンスのみ)
- タッチスクリーンを使用する場合: 5点マルチタッチディスプレイが必要
- USBカメラ(HD)を接続する場合: USB2.0ポートが必要

有限会社エクストラWebページ内にて最新版プログラムをダウンロードしデモ使用が可能です。

### 有限会社エクストラ

〒424-0886

静岡県静岡市清水区草薙1丁目19-11

Tel: 054-368-6886 FAX: 054-368-6883

E-MAIL: support@extra.co.jp

http://www.extra.co.jp

Windowsは米国Microsoft Corporationの米国およびその他の国における登録商標です。記載の製品名、ソフトウェア名は、一般にその会社の登録商標または、商標です。

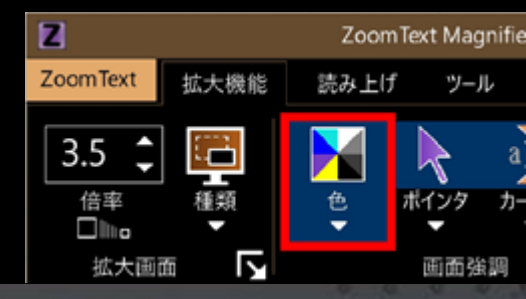
※商品の仕様は予告なしに変更になることがあります。  
お問い合わせ・ご用命はエクストラまたは、お近くの販売店へどうぞ

## Windows 画面拡大ソフト

# ZoomText<sup>®</sup> 2020

ZoomTextはWindowsの表示画面を拡大し、見やすくするために開発されたソフトウェアです。

読み上げ機能を追加した  
ZoomText2020+リーダーもリリース開始！



### <NEW>

※商品にディスプレイは付属しません。

ZoomText2020から、画面拡大機能と併用できる画面読み上げ機能を追加したZoomText2020+リーダーをリリースします。

旧バージョンをお持ちの方はZoomText2020へバージョンアップのうえでリーダーライセンスの追加が可能です。

日常生活用具給付事業制度のご利用につきましては、お住まいの自治体の福祉窓口へお問い合わせください。

### <開発元>

Freedom Scientific(Vispero<sup>™</sup>)

<日本語版ローカライズ・輸入販売元>

有限会社エクストラ

### <価格>

ZoomText2020 : 79,000円(税別)

ZoomText2020 +リーダー: 104,000円(税別)

リーダーライセンスの追加: 25,000円(税別)

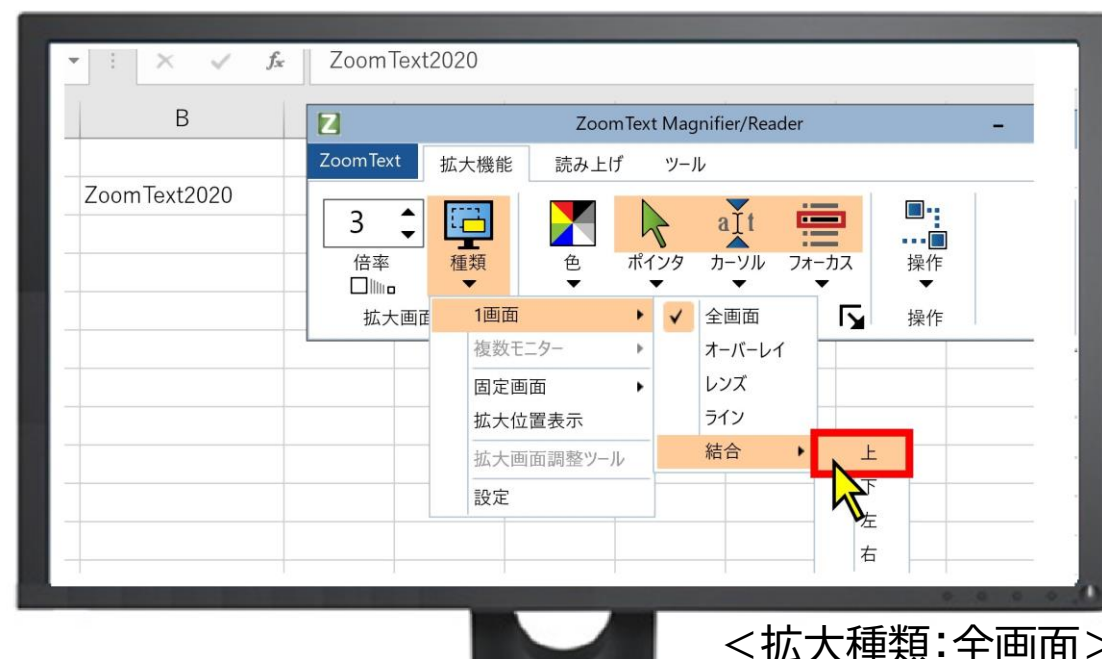
※ZoomText2020へのバージョンアップが必要です。

## ZoomText2020の特徴

64ビットWindows OS用に最適化されたことにより、スピードとパフォーマンスが向上しました。

## ZoomText2020の拡大機能

- 🔍 xFont拡大機能により、拡大しても文字をなめらかに表示。  
※使用するアプリケーションによってはなめらかに表示できない場合があります。
- 🔍 8種類のズームウインドウで拡大画面を見やすく表示可能。

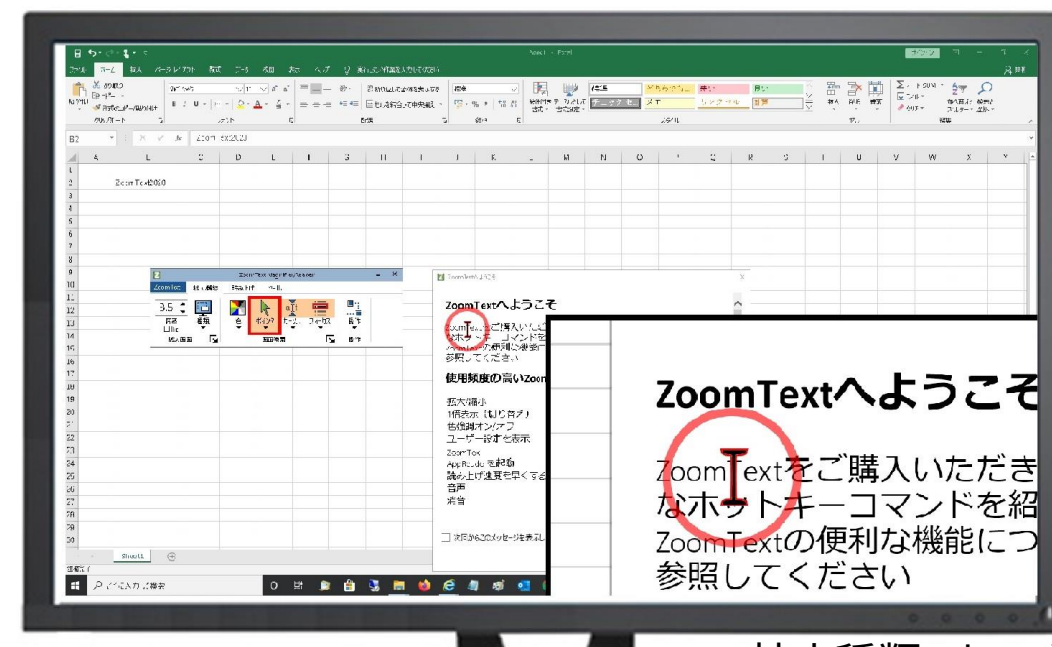


<拡大種類:全画面>

- 🔍 カラーモードを見やすい色に変更して画面へ表示可能。



- 🔍 ポインタやカーソル、フォーカスを見やすいように強調して表示可能。



<拡大種類:オーバーレイ>

モニタの右下1/4を拡大画面として使用し、マウスカーソルの位置を3.5倍で拡大表示している画面例です。マウスカーソルは見やすいように色を赤色に変えて、マウスカーソルの位置を把握するために赤い丸がマウスカーソルを中心に表示されています。

- 🔍 Windowsのログイン画面でも拡大機能を使用可能。
- 🔍 ファインダ機能を使用して実行中のドキュメントやウェブページ、メールの中から文字列検索が可能。
- 🔍 拡大率を変更せずに、拡大と標準画面の切り替えが可能。
- 🔍 アプリケーションごとに拡大設定の変更が可能。
- 🔍 スマート反転機能を使ってChrome使用時に、表示される画像を自然な色で表示可能。
- 🔍 マルチモニタ対応。
- 🔍 タッチスクリーンデバイスに対応。  
※タッチスクリーンを使用する場合、5点以上のマルチタッチデバイスが必要です。
- 🔍 画面読み上げソフトJAWSのバージョン18以降との同時使用が可能。  
※特にJAWS2020との連携が強化されています。
- 🔍 USBカメラ(HD)を接続するとカメラで撮影した映像を拡大表示可能。